

We offer you Country Exclusivity for any product's from PDF catalog.

What you need to do, is to order samples with the net price. On selected product, we will publish information about public price and your data, so clients will contact you directly. You keep this exclusivity for the product as long as you buy something, every month.

We are practically selling our products for you with your price.

Contact us

Ceramic tiles catalog - price list


Katalog der Keramikfliesen

Catalogue de carreaux en céramique


Catálogo de baldosas cerámicas




GRESTEJO NATURE & LIFE INSPIRATION

















RUBI~



PEÇA BASE Floor Tile/ Baldosa


40x40 ~ REF: 10202 24x24 ~ REF: 10402 15x15 ~ REF: 11202 30x30 ~ REF: 1102 20x20 ~ REF: 14102



PEÇA BASE Floor Tile/ Baldosa

15x30 ~ REF: 10302 15x24 ~ REF: 12702





VERMELHO ~ ~ RED ROJO



PEÇA BASE Floor Tile/ Baldosa


30x30 ~ REF: 10601 24x24 ~ REF: 10406 15x15 ~ REF: 11206




PEÇA BASE Floor Tile/ Baldosa

15x30 ~ REF: 10306 15x24 ~ REF: 12706





CASTANHO-RUBI ~ ~RUBI-BROWN MARRÓN



PEÇA BASE Floor Tile/ Baldosa


30x30 ~ REF: 10109 24x24 ~ REF: 10409 15x15 ~ REF: 11207



PEÇA BASE Floor Tile/ Baldosa

15x30 ~ REF: 10309





CINZENTO ~ ~GREY GRIS




PEÇA BASE Floor Tile/ Baldosa

30x30 ~ REF: 10108 24x24 ~ REF: 10408



PEÇA BASE Floor Tile/ Baldosa

15x30 ~ REF: 10308



GRANIT ~





PEÇA BASE Floor Tile/ Baldosa

30x30 ~ REF: 10116 15x15 ~ REF: 11216



PEÇA BASE Floor Tile/ Baldosa


15x30 ~ REF: 10316

VERMELHO-RUBI ~ ~*RUBI-RED ROJO-RUBI*



Castanho R - R Brown ~ REF:13907I

Castanho R - R Brown ~ REF: 13907E



RUBI~ ~CINZENTO VERMELHO ~ CASTANHO RUBI



7x24 ~ REF: 10502 7x30 ~ REF: 13602 7x40 ~ REF: 13702



Cinzento: 7x24 ~ REF: 10508 7x30 ~ REF: 14308 7x40 ~ REF: 14208



Vermelho: 7x24 ~ REF: 10506 7x30 ~ REF: 14306 7x40 ~ REF: 14206



Castanho-Rubi: 7x24 ~ REF: 10509 7x30 ~ REF: 14209 7x40 ~ REF: 14309





DECO ALGARVE 15x15 ~ REF: 118DECO



DECO ALGARVE 15x24 ~ REF: 127AGVDECO



DECO ALGARVE 15x30 ~ REF: 117DECO



DECO ALMONDA 15x15 ~ REF: 116DECO



DECO ALMONDA 15x24 ~ REF: 127AMDDECO



DECO ALMONDA 15x30 ~ REF: 115DECO



DECO DOURO 15x15 ~ REF: 126DECO



DECO DOURO 15x24 ~ REF: 127DRDECO



15x30 ~ REF: 125DECO

DECO DOURO



DECO GRANADA 15x15 ~ REF: 124DECO



DECO GRANADA 15x24 ~ REF: 127GNDDECO



DECO GRANADA 15x30 ~ REF: 123DECO

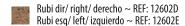








RODAPÉ DE ESCADA FLORENTINO Step Bullnose/ Zanquín Fiorentino



Vermelho dir/ right/ derecho ~ REF: 12606D Vermelho esq/ left/ izquierdo ~REF: 12606E

Castanho-Rubi dir/ right/ derecho ~ REF: 12609D Castanho-Rubi esq/ left/ izquierdo ~ REF: 12609E

Cinzento dir/ right/ derecho ~ REF: 12608D Cinzento esq/ left/ izquierdo ~REF: 12608E



RODAPÉ DE ESCADA RECTO Straight Step Bullnose/ Zanquín Recto

Rubi dir/ right/ derecho ~ REF: 12602D/R Rubi esq/ left/ izquierdo ~ REF: 12602E/R



RODAPÉ DE JARDIM Garden Skirting Band/ Rodapié Jardin

Rubi15x30 ~ REF: 10702

Vermelho 15x30 ~REF: 10706



ÂNGULO EXTERNO DE RODAPÉ External Angle Skirting Angulo Externo de rodapié

Rubi 15x30 ~ REF: 10702E

Vermelho 15x30 ~REF: 13906E

Castanho-Rubi 15x30 ~REF: 13907E



ÂNGULO INTERNO DE RODAPÉ Internal Angle Skirting Angulo Interno de rodapié

Rubi 15x30 ~ REF: 107021

Wermelho 15x30 ∼REF: 13906l

Castanho-Rubi 15x30 ~REF: 13907I

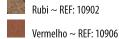


ÂNGULO 90° Wall Corner 90°/ Angulo 90°

Rubi ~ REF: 105A02



REBORDO DE PISCINA Pool Edging/ Borde de Piscina



Cinzento ~ REF: 10908



ÂNGULO DE CANTONEIRA Internal Wall Corner/ Angulo Cantonera

Rubi 7x30 ~ REF: 12302 Rubi 7x24 ~ REF: 12202



ESQUINA DE REBORDO DE PISCINA INTERIOR Internal Pool Edging Corner/ Esquina Borde de Piscina Interior

Rubi ~ REF: 11602

Cinzento ~ REF: 11608



CANTONEIRA External Wall Corner/ Cantonera

Rubi 7x30 ~ REF: 12102 Rubi 7x24 ~ REF: 12002



ESQUINA DE REBORDO DE PISCINA EXTERIOR External Pool Edging Corner/ Esquina Borde de Piscina Exterior

Rubi ~ REF: 11702

Cinzento ~ REF: 11708



MOLDURA Border/ Moldura

Rubi 30 ~ REF: 11802 Rubi 24 ~ REF: 11902

Designação do produto	Dim. Nominais		Nº peças	Nº peças	Caixa Box						Palete Pallet		
Product Name	Nominal Dim. LxCxE (cm)	Weight (kg)	Nº pieces m ²	Nº pieces m	N.º peças Nº pieces	m^2	m	Peso (kg) Weight (kg)	N.º caixas Nº boxes	N.º peças Nº pieces	m ²	m	Peso (kg Weight (k
	40x40x1,9	6,10	6,25	-	4	0,64	-	24,40	60	240	38,4	-	1464,0
	30x30x1,5	2,70	11	-	11	1,00	-	29,70	54	594	54,0	-	1603,8
	24x24x1,5	1,73	17	-	17	1,00	-	29,41	48	816	48,0	-	1412,0
	20x20x1,5	1,16	25	-	20	0,80	-	23,20	44	880	35,2	-	1020,8
Pavimento	15x30x1,5	1,30	22	-	18	0,82	-	23,40	60	1080	49,2	-	1404,0
Floor Tile	15x24x1,5	1,10	28	_	14	0,50	_	15,40	90	1260	45,0	-	1386,0
	15x15x1,3	0,58	44	-	22	0,50	_	12,76	70	1540	35,0	_	893,2
	7x7	0,16	204	_	40	0,20	_	6,40	-	-	-	-	-
	24 + F. Hexag.	41,97	9+18	_	-	-	_	-	_	-	_	-	_
	7x24x1,5	0,50	60	_	40	0,67	_	20,00	60	2400	40,2	-	1200,0
Faixa Revestimento	7x30x1,5	0,65	48	_	24	0,50	_	15,60	56	1344	28,0		873,6
Wall Tile	7x40x1,5	0,86	36	-	18	0,50	_	15,50	56	1008	28,0	-	868,0
Faixa Hexagonal 24 Hexagonal Tile 24	11,5x24x36x1,5	1,10	29	-	18	0,60	-	19,80	48	864	28,8	-	950,0
Ângulo 90° Wall Corner 90°	7x8,6x20,4x1,5	0,61	-	_	22	-	-	13,42	50	1100	-		671,0
	31x30x1,5	3,30	-	3,3	9	-	2,7	29,70	36	324	_	97 7	1069,2
Degrau Recto Straight Step	31x24x1,5	2,40	-	4,2	9		2,14	21,60	48	432	_		1009,2
Straight Step	34x30x1,5	3,75	-	3,3	6		1,8	22,50	45/42	270/252	_		1012/94
Degrau Florentino	34x30x1,3 34x24x1,5	2,95		4,2	6	-	1,4	17,70	60/56	360/336	_		1012/94
Step	34x24x1,5 34x40x1,5	4,80		2,5	6		2,4	28,80	28	168	_		806,0
Rodapé Escada Florentino	30x39,8x1,5	1,52	-	- -	6		-	9,12	46	276	_	-	419,5
Step Bullnose Rodapé Escada Recto	30x39,8x1,5	1,51	<u>-</u>	_	6	-	_	9,06	46	276	_	-	416,8
Straight Step Bullnose		· ·											
Rodapé	8,4x40x1,5	1,10	-	2,5	18	-	7,2	19,80	56	1008	-		1109,0
Skirting Board	8,4x30x1,5	0,80	-	3,3	21	-	6,3	16,80	50	1050	-		840,0
3	8,4x24x1,5	0,60	-	4,2	21	-	5,0	12,60	56	1176	-		706,0
Rodapé Jardim	15x15x1,5	0,80	-	6,7	20	-	3,0	16,00	70	1540	-	208,6	1120,0
Garden Skirting Band	15x30x1,5	1,60	-	3,3	18	-	5,4	28,80	52	936	-	281,0	1497,6
Rebordo Piscina Pool Edging	31x30x2	4,40	-	3,3	6	-	1,8	26,40	36/42	216/252	-	64,8/76,0	950/110
Verte Águas	31x30x1,5	2,79	-	3,3	10	-	3,0	27,90	36/42	360/420	-	108/126	1004/117
Window Still	31x24x1,5	2,59	-	4,2	10	-	1,4	25,90	48/56	480/560	-	67,2/78,4	1243/145
	12x24x1,7	1,60	1	4,2	6	=	1,4	9,60	72	432	-	100,8	691,2
Corrimão	15,5x24x1,7	1,90	-	4,2	6	-	1,4	11,40	72	432	-	100,8	820,8
Handrail	21x24x1,7	2,27	-	4,2	6	-	1,4	13,60	72	432	-	100,8	980,6
	26x24x1,7	2,68	1	4,2	6	-	1,4	16,08	56	336	-		900,5
	12x30x1,7	2,00	-	3,3	6		1,8	12,00	56	336	-	97,2 102,7 81/75,6 84/78,4 67,2 - - 403,0 315,0 280,0 208,6 281,0 64,8/76,0 108/126 67,2/78,4 100,8 100,8 100,8 100,8 - -	672,0
Corrimão	15,5x30x1,7	2,30	-	3,3	6	-	1,8	13,80	56	336		100,8	772,8
Handrail	21x30x1,7	2,86	-	3,3	6	-	1,8	17,16	56	336	-	100,8	961,0
Esquina Interior Rodapé nternal Skirting Board Corner	15x3x1,5	0,22	-	-	16	-	-	3,52	160	2560	-		563,2
Esquina Exterior Rodapé xternal Skirting Board Corner	15x5x1,5	0,35	-	-	12	-	-	4,20	120	1440	-	ı	504,0
Esquina Degrau Recto Straight Step Corner	31x31x1,5	4,50	-	-	4	-	-	18,00	42	168	-	-	756,0
Esquina Degrau Florentino Step Corner	34x34x1,5	5,30	ı	-	4	-	-	21,20	40	160	-		848,0
Esquina Rebordo Piscina Interior Internal Pool Edging Corner	31,4x36x2	5,90	-	-	4	-	-	23,60	28	112	-	-	660,8
Esquina Rebordo Piscina Exterior External Pool Edging Corner	31,4x31,4x2	5,00	-	-	4	-	-	20,00	60	240	-	-	1200,0
Moldura	10,5x30x1,5	1,20	-	3,3	10	-	3,0	12,00	90	900	-	270,0	1080,0
Border	10,5x24x1,5	0,96	-	4,2	10	-	2,3	9,60	93	930	-	248,4	892,8
	7x7x30x1,5	1,02	-	3,3	16	_	4,8	16,30	54	864	_	259,2	881,0
Cantoneira External Wall Corner	7x7x24x1,5	0,82	-	4,2	16		3,8	13,10	72	1152	_	273,6	945,0
	7x7x24x1,5 7x7x30x1,5	1,02	-	3,3	16		4,8	16,30	54	864	-	259,2	881,0
Ângula Cantau - !					. 10		7,0	10,50	, JT	00+	i.	437.4	001,0
Ângulo Cantoneira Internal Wall Corner	7x7x30x1,3	0,82	-	4,2	16	-	3,8	13,10	72	1152	-	273,6	945,0

CASTANHO-RUBI \sim RUBI-BROWN \sim MARRÓN

Docionação do produto	Dim. Nominais	Dim. Nominais Peso peça Nº peças Nº peças					Вох		Palete Pallet					
Designação do produto Product Name	Nominal Dim. LxCxE (cm)	Weight (kg)	Nº pieces m ²	Nº pieces m	N.º peças Nº pieces	m ²	m	Peso (kg) Weight (kg)	N.º caixas Nº boxes	N.º peças Nº pieces	m ²	m	Peso (kg) Weight (kg)	
	30x30x1,5	2,84	11	-	11	1,0	-	31,24	54	594	54	-	1687,0	
Pavimento	24x24x1,5	1,80	17	-	17	1,0	-	30,60	48	816	48	-	1468,8	
FloorTile	15x30x1,5	1,46	22	-	18	0,82	-	26,28	60	1080	49,2	-	1576,8	
	15x15x1,3	0,59	44	-	22	0,5	ı	12,98	70	1540	35	ı	908,6	
Faixa Revestimento Wall Tile	7x24x1,5	0,54	60	-	40	0,67	-	21,60	60	2400	40,2	-	1296,0	
Degrau	34x30x1,5	3,69	-	3,3	6	-	1,8	22,14	45 42	270 252	-	81 75,6	996,3 929,9	
Step	15x15x1,5	0,60	-	6,7	22	-	3,2	13,20	70	1540	-	81 75,6 224,0 - 315,0 280,0	924,0	
Rodapé Escada Florentino Step Bullnose	30x39,8x1,5	1,56	-	-	6	-	-	9,36	46	276	-	-	450,6	
	8,4x30x1,5	0,77	-	3,3	21	-	6,3	16,17	50	1050	-	315,0	808,5	
Rodapé Skirting Board	8,4x24x1,5	0,62	ı	4,2	21	-	5,0	13,02	56	1176	-	280,0	729,1	
Skirking bourd	15x15x1,5	0,74	ı	6,7	20	-	3,2	14,80	70	1540	-	224,0	1036,0	
Esquina Degrau 15 Step Corner 15	15x15x1,5	0,61	-	6,7	10	-	-	6,10	140	1400	-	-	854,0	
Esquina Interior Rodapé Internal Skirting Board Corner	15x3x1,5	0,20	-	-	16	-	-	3,20	160	2560	-	-	512,0	
Esquina Exterior Rodapé External Skirting Board Corner	15x5x1,5	0,32	i	-	12	-	ı	3,84	120	1440	-	ı	460,8	
Esquina Degrau Florentino Step Corner	34x34x1,5	5,02	-	-	4	-	ı	20,08	40	160	-	1	803,2	

${\tt CINZENTO} \sim {\tt GREY} \sim {\tt GRIS\text{-}GRANIT}$

Designação do produto	Dim. Nominais	Peso peça	Nº peças	Nº peças		Caixa	а Вох				Palete Pallet		
Product Name	Nominal Dim. LxCxE (cm)	Weight (kg)	Nº pieces m²	Nº pieces m	N.º peças Nº pieces	m ²	m	Peso (kg) Weight (kg)	N.º caixas Nº boxes	N.º peças Nº pieces	m ²	m	Peso (kg) Weight (kg)
	30x30x1,5	2,72	11	-	11	1,0	-	29,92	54	594	54	-	1615,7
Pavimento	24x24x1,5	1,65	17	-	17	1,0	-	28,05	48	816	48	-	1346,4
FloorTile	15x30x1,5	1,42	22	-	18	0,82	-	25,56	60	1080	49,2	m ² m 54 - 48 - 49,2 - 45 - 81 - 75,6 - 315,0 - 315,0 - 280,0 - 64,8 76 - 299,7 - 100,8 - 97,2 102,7 - 108 126 67,2	1533,6
	15x24x1,5	1,08	28	-	14	0,5	-	15,12	90	1260	45		1360,8
Degrau	34x30x1,5	3,72	-	3,3	6	-	1,8	22,32	45 42	270 252	-		1004,4 937,4
Step	34x24x1,5	2,82	-	4,2	6	-	1,4	16,92	60 56	360 336	-		1004,4 937,4
Esquina Degrau Florentino Step Corner	34x34x1,5	5,08	-	-	4	-	-	20,32	40	160	-	-	812,8
Rodapé Escada Florentino Straight Step Bullnose	30x39,8x1,5	1,55	-	-	6	-	-	9,30	46	276	-	-	427,8
Rodapé	8,4x30x1,5	0,76	-	3,3	21	-	6,3	15,96	50	1050	-	315,0	798,0
Skirting Board	8,4x24x1,5	0,63	-	4,2	21	-	5,0	13,23	56	1176	-	280,0	740,9
Rebordo Piscina Pool Edging	31x30x2	4,22	-	3,3	6	-	1,8	25,32	36 42	216 252	-	,	911,5 1063,4
Esquina Rebordo Piscina Interior Internal Pool Edging Corner	31,4x36x2	6,12	-	-	4	-	-	24,48	28	112	-	-	685,4
Esquina Rebordo Piscina Exterior External Pool Edging Corner	31,4x31,4x2	5,00	-	-	4	-	-	20,00	60	240	-	-	1200,0
Rodapé Jardim Garden Skirting Band	15x24x1,5	1,17	-	4,2	14	-	3,33	16,38	90	1260	-	299,7	1474,2
Corrimão Handrail	15,5x24x1,7	1,93	-	4,2	6	-	1,40	11,58	72	432	-	100,8	833,8
Degrau Recto	31x30x1,5	3,33	-	3,3	9	-	2,7	29,97	36	324	-	97,2	1078,9
Straight Step	31x24x1,5	2,70	-	4,2	9	-	2,14	24,30	48	432		102,7	1166,4
Verte Águas	31x30x1,5	3,16	-	3,3	10	-	3,0	31,60	36 42	360 420	-		1137,6 1327,2
Window Still	31x24x1,5	2,59	=	4,2	10	=	1,4	25,90	48 56	480 560	-	67,2 78,4	1243,2 1450,4



Grestejo industrias cerâmicas s.a. Z.l. de Torres Novas 2350-483 Torres Novas Portugal T: +351 249 819 040 F: +351 249 819 049

geral@grestejo.com www.grestejo.com



